

PLATAFORMA

TECNOLÓGICA

SIR

F ^{DE} **D**
FORMULÁRIO ETALHE

GUIA VISUAL

INSTALAÇÃO
ALTERAÇÃO

DE ESTABELECIMENTO



FORMULÁRIO
ENQUADRAMENTO

DE



FORMULÁRIO
DETALHE



ÁREA
RESERVADA

DO INDUSTRIAL

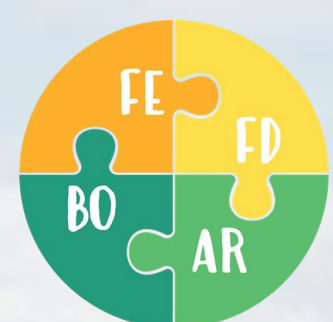


BACK
OFFICE

DAS ENTIDADES



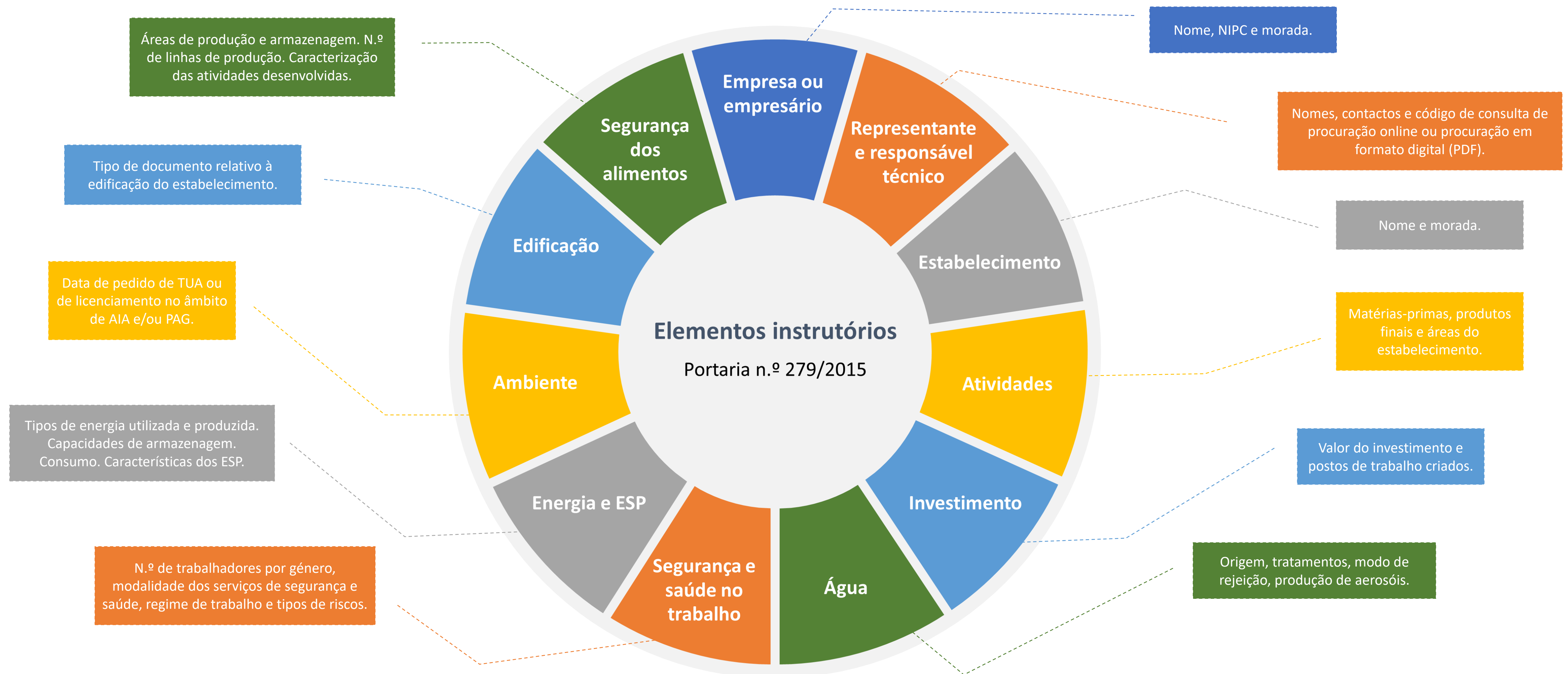
IAPMEI
Parcerias para o Crescimento



PLATAFORMA
TECNOLÓGICA
SIR

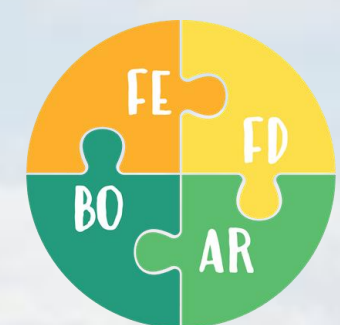
O **FD** é a componente da plataforma tecnológica SIR que os industriais preenchem nos pedidos de instalação e alteração dos estabelecimentos industriais, depois da simulação, ou seja, depois do preenchimento do Formulário de Enquadramento.

RECOLHA DE INFORMAÇÃO NO FD



F ^{DE} **D**
ORMULÁRIO ETALHE

COMO SE ACEDE?



PLATAFORMA

TECNOLÓGICA

SIR

COMO SE ACEDE?

Informações Gerais

Caracterização das Atividades Industriais

Instalações e Equipamentos

Abrangência em Regimes Autônomos

Enquadramento nos Regimes Autônomos

Resultado

Com base nos dados incluídos no formulário de enquadramento SR e SILumb (quando aplicável), obtomos os seguintes resultados

Simulação 7130 em 09-03-2021

Classificação do estabelecimento e identificação do procedimento aplicável		
Tipologia do Estabelecimento	Tipo 1	<ul style="list-style-type: none">• Pela obrigatoriedade de atribuição de Número de Controle Veterinário (NCV) ou Número de Identificação Individual (NI)
Procedimento	Com Vistoria	<ul style="list-style-type: none">• O licenciamento dos estabelecimentos industriais sujeitos a este procedimento é realizado em duas fases:<ul style="list-style-type: none">• Apreciação do projeto de instalação com emissão de um Título de Instalação;• Realização de vistoria prévia para emissão do Título de Exploração.
Atividades	10130 - Fabricação de produtos à base de carne	
Entidade Coordenadora	DIRAP Centro - Direção Regional de Agricultura e Pesca do Centro Rua Amândio Lusitano, s/nº 3, 0690-101 Caldas Brande A entidade coordenadora é determinada pelo Anexo III do Sistema da Indústria Responsável (SIR).	

Lista não exaustiva de outros regimes jurídicos a que está sujeito o estabelecimento

Número de Controle Veterinário (NCV)/Número de Identificação Individual (NI)	O estabelecimento carece de aprovação e atribuição de Número de Controle Veterinário (NCV) ou Número de Identificação Animal (NI), no âmbito do Regulamento (CE) n.º 1831/2003 de 29 de abril, que estabelece regras específicas de higiene aplicadas aos produtos alimentares de origem animal, do Regulamento (CE) n.º 1831/2003 de 21 de outubro, que define regras sanitárias relativas a subprodutos animais e produtos derivados não destinados ao consumo humano ou do Regulamento (CE) n.º 1831/2005, de 12 de janeiro, que estabelece requisitos de higiene dos alimentos para animais.
Regime Jurídico da Segurança Contra Incêndios em Edifícios (RJSCIE)	A empresa está obrigada a adotar medidas de autoproteção, as quais dependem da utilização tipo (no caso em apreço Utilização Tipo X8 - Industriais, Oficinas e Armazéns) e da sua Categoria de Risco. Cabe também serem entregues à Autoridade Nacional de Emergência e Proteção Civil - ANEPC (Portal de Serviços Públicos no http://nsp.procsp.pt) ou à Câmara Municipal (no caso de ser 1.ª categoria de risco) até 30 dias antes da entrada em utilização do espaço, conforme RJSCIE, (primeira alteração e republicação dada pela Lei n.º 123/2018, de 16 de outubro).
Regime de Controle de Instalações Elétricas de Serviço Particular	A disciplina das instalações elétricas de serviço particular alimentadas pela rede elétrica de serviço público (RESP) em mobil, alta, ou em baixa tensão, e das instalações com produção própria está estabelecida no Decreto-Lei n.º 96/2017, de 16 de agosto, com a alteração promovida pela Lei n.º 61/2018, de 21 de agosto.

Taxas e Prazos

Taxa SIR	161,36 € Este valor pode sofrer alteração em resultado da atualização da taxa de inflação, a 01 de março.
Prazos máximos	Prazo SIR: 75 dias O prazo para atribuição de NCV ou NI corresponde ao prazo SIR, uma vez que processo decorre de forma integrada com o procedimento SIR.

ANTERIOR

REINICIAR SIMULAÇÃO

PROSSEGUIR PARA O FORMULÁRIO DE DETALHE

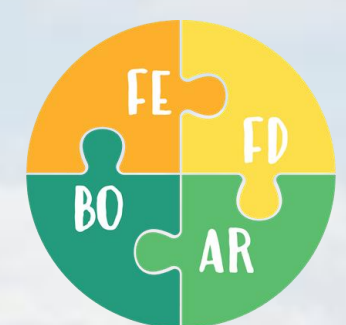
O **FD** é preenchido no fim do **FE**...

PROSSEGUIR PARA O FORMULÁRIO DE DETALHE



desde que não haja nenhuma precedência de licenciamento.

F ^{DE} **D**
FORMULÁRIO ETALHE
PRECEDÊNCIAS




PLATAFORMA

TECNOLÓGICA

SIR

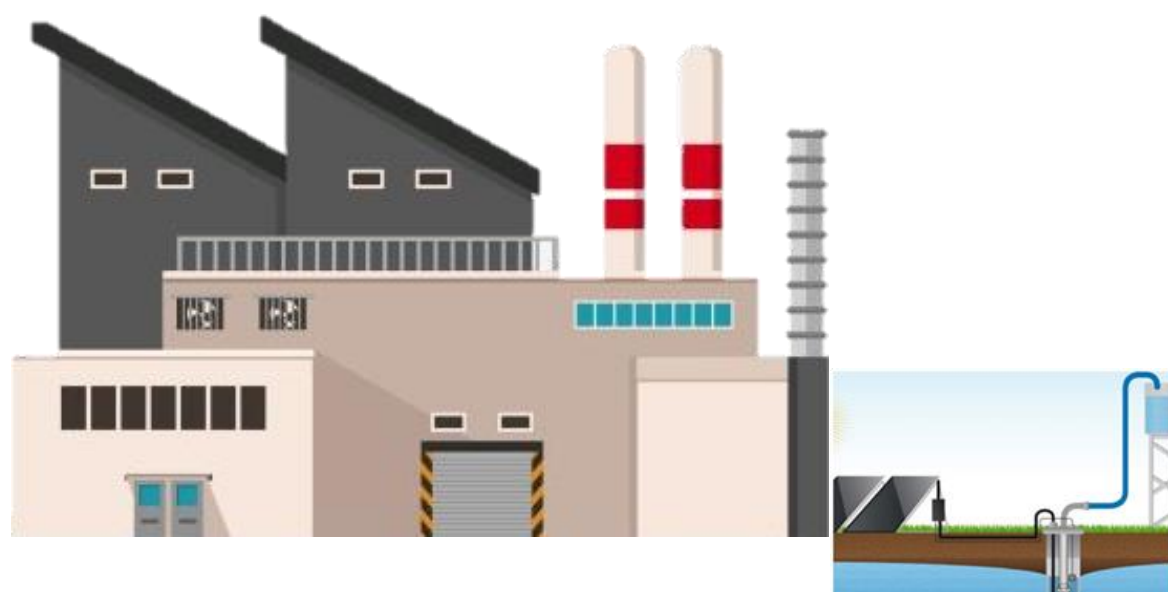
PRECEDÊNCIAS

Precedências são regras relativas à necessidade de cumprir, antes do licenciamento industrial, obrigações no âmbito de regimes ambientais.

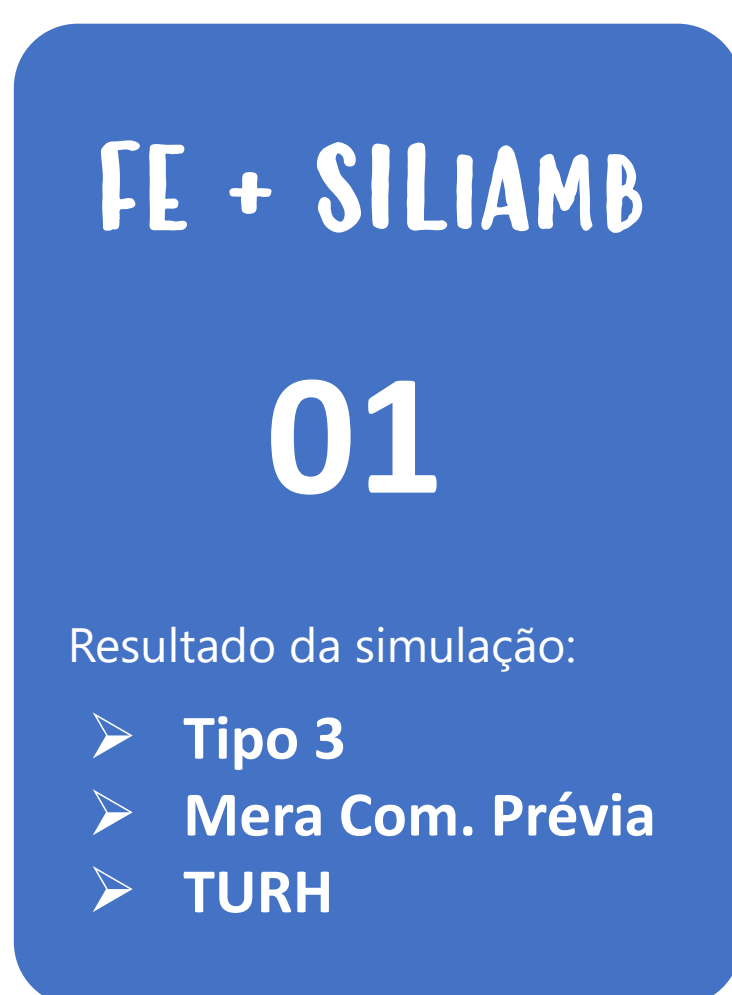


SIR Sistema da
Indústria
Responsável

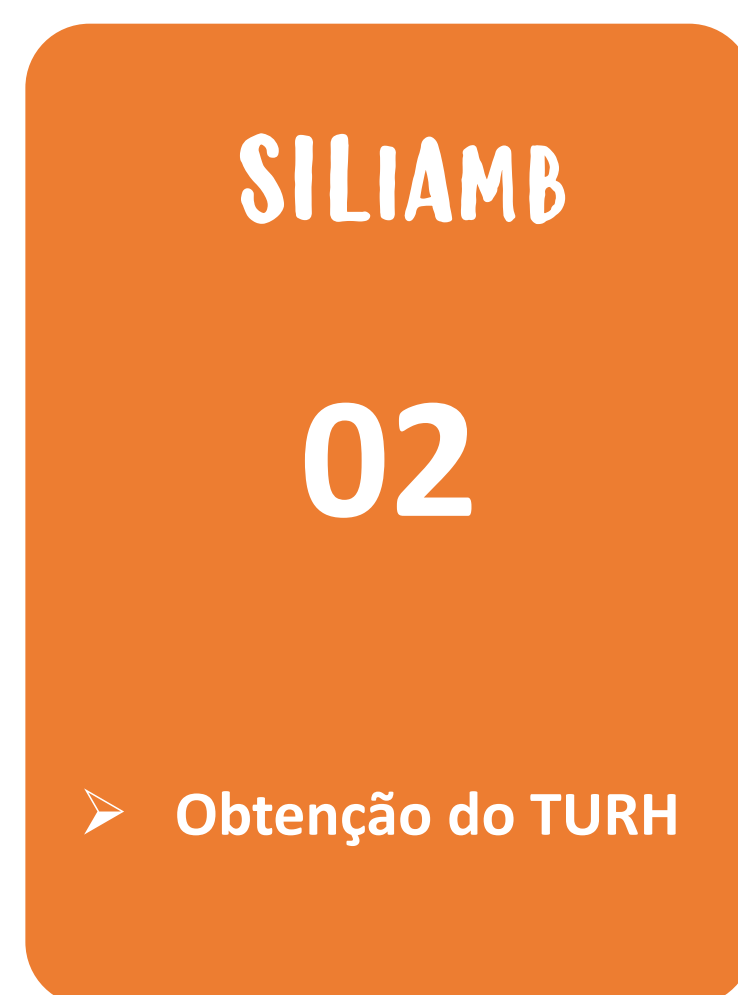
PRECEDÊNCIAS (EXEMPLO)



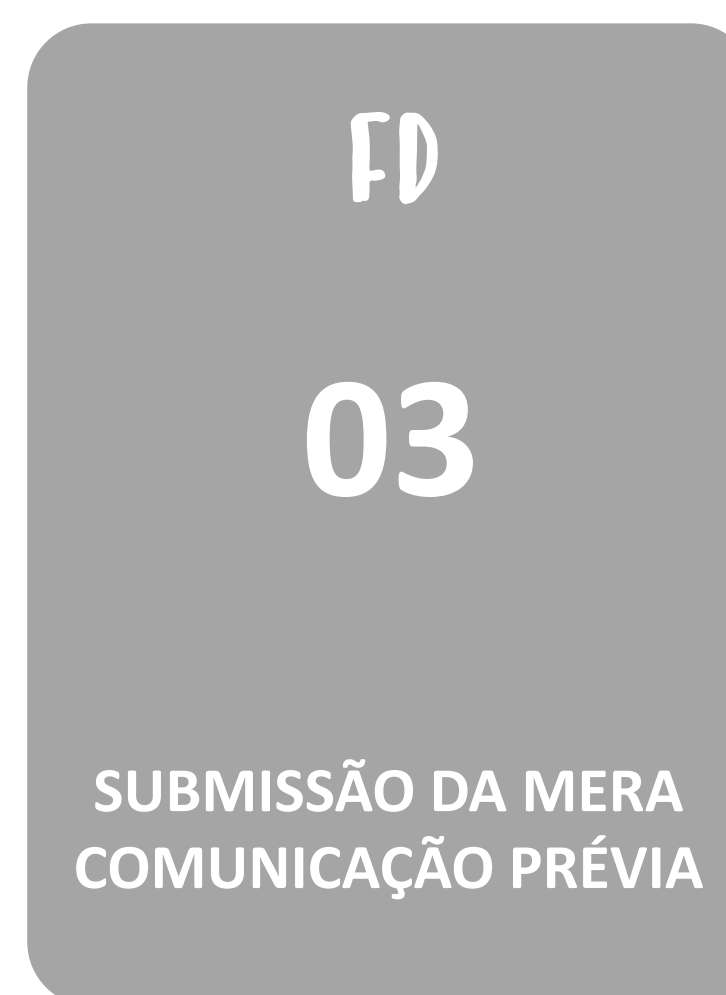
Estabelecimento industrial do tipo 3 que careça da emissão de um Título de Utilização de Recursos Hídricos (TUHR), integrado no Título Único Ambiental (TUA).



No final do Formulário de Enquadramento, o utilizador é informado sobre a necessidade de tratar previamente da obtenção do TUA, sendo indicada a ligação ao SILiAmb, onde esse processo é tratado.



Depois de o TUA ser emitido, o SILiAmb informa a plataforma SIR de que a mera comunicação prévia pode ser efetuada, sendo possível passar ao preenchimento do Formulário de Detalhe.

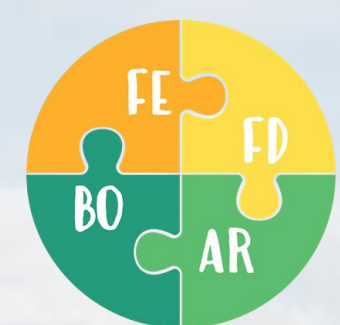


O Título Único Ambiental será, nesse caso, um dos elementos instrutórios inserido no sistema pelo requerente.

Situações de precedências equivalentes a esta ocorrem nos pedidos de instalação dos estabelecimentos do tipo 1 sujeitos a estudo prévio de avaliação de impacte ambiental ou a regime de prevenção de acidentes graves que envolvam substâncias perigosas.

F ^{DE} **D**
ORMULÁRIO ETALHE

COMO SE PREENCHE?

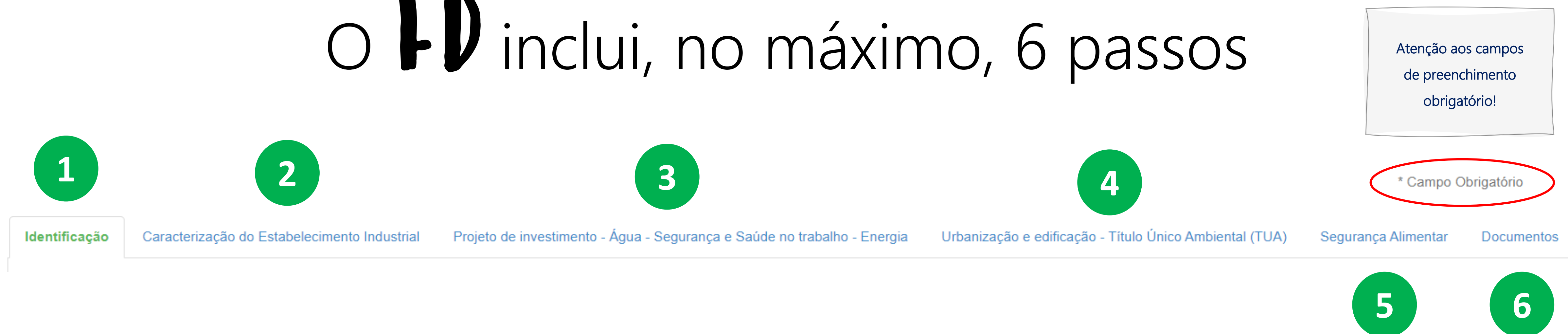


PLATAFORMA

TECNOLÓGICA

SIR

O **FD** inclui, no máximo, 6 passos



Os passos 1 2 3 6 aplicam-se a todos os estabelecimentos.

O passo 4 aplica-se a todos os estabelecimentos do tipo 1 e 2 e aos do tipo 3 abrangidos por algum regime ambiental.

O passo 5 aplica-se apenas às indústrias alimentares.

Identificação

Identificação da empresa/empresário em nome individual

NIPC/NIF *

NIPC/NIF

?

Denominação social *

Denominação social

?

Morada

Código postal *

Código postal

Rua/Avenida/Largo *

Rua/Avenida/Largo

Número da porta

Número da porta

Lugar

Lugar

Distrito *

Localidade postal *

Localidade postal

Designação *

Designação

Andar

Andar

Localidade *

Localidade

Concelho*

Lado

Lado

Freguesia*

Identificação do representante

Nome *

Migtel Lamela - IAPMEI

Na qualidade de *

Administrador/Diretor

Possui código de consulta da procuração online?

☒ Não

☐ Sim

Procuração em formato digital (ficheiro PDF) *

Procuração.pdf

Código de Consulta da Procuração Online *

99-1992-95856-235677-601273

Contactos do representante

Email *

miguel.lamela@iapmei.pt

Telemóvel ou telefone*

Telefone

Responsável Técnico do projecto

Os dados de identificação do responsável técnico do projecto coincidem com os do Representante?

☐ Sim

☒ Não

Nome *

Nome

Contatos

Email *

E-Mail

Telemóvel ou telefone*

Telefone

Ao registar o código postal, o sistema completa o resto da morada, podendo, no entanto, depois alterar os valores automaticamente inscritos.

Em função da resposta, insira o código de consulta da procuração online, ou a própria declaração, em formato digital.

Identificação

Identificação do estabelecimento industrial

Designação do estabelecimento *

Designação do estabelecimento

A morada do estabelecimento coincide com a morada da empresa?

☐ Sim

☒ Não

Código postal *

Código postal

Localidade postal *

Localidade postal

Rua/Avenida/Largo *

Rua/Avenida/Largo

Designação *

Designação

Número da porta

Número da porta

Andar

Andar

Lugar

Lugar

Lado

Lado

Distrito *

Aveiro

Concelho*

Aveiro

Freguesia*

Anterior

Próximo

Validar Formulário

Guardar Formulário

Se o estabelecimento não tiver um nome específico, deve registar-se o nome da empresa, no campo “Designação do estabelecimento”. O nome do estabelecimento é usado em muitas situações, como referência ao estabelecimento.

Identificação do estabelecimento industrial

Designação do estabelecimento *

Romeu & Romão, S.A.

Caracterização do estabelecimento industrial

Identificação

Caracterização do Estabelecimento Industrial

Projeto de investimento - Água - Segurança e Saúde no trabalho - Energia

Urbanização e edificação - Título Único Ambiental (TUA)

Segurança Alimentar

Documentos

Caracterização das atividades

CAE e Descrição	CAE que melhor caracteriza a atividade do estabelecimento	CAE que melhor caracteriza a atividade industrial	Capacidade de produção anual (produto acabado) ?	Unidade de medida *
10130 - Fabricação de produtos à base de carne	Sim	Sim	150000	Kg

Identificação das matérias primas *	Consumo anual *	Unidade de medida *	Capacidade de armazenagem *	Unidade de medida *	
Carne	150	Ton	7,5	Ton	<div>+ -</div>
Gordura	30	Ton	1,2		

Utiliza resíduos como matéria-prima? *

Sim

Não

Nível	Código LER *	Quantidade anual *	Unidade de medida *	Operação de valorização *	
			Ton	R03 Reciclagem/recuperação de substâncias orgânicas não utilizadas como solventes (incluindo di	<div>+ -</div>

Identificação dos bens/produtos fabricados no estabelecimento industrial

Identificação dos produtos finais *	Quantidade anual *	Unidade de medida *	
10.13.0.14.60 - Enchidos de carne	120	Ton	<div>+ -</div>
10.13.0.15.45 - Preparações e conservas de pernas e respectivos pedaços da espécie suína (fiambre da perna)	200	Ton	<div>+ -</div>

Área do Estabelecimento

Área impermeabilizada não coberta (m2) *	400	Área coberta (m2)*	350	Área não impermeabilizada nem coberta (m2) *	1200
Área edificada (m2) *	520	Área Total (m2) *	1950		

Anterior

Próximo

Esta informação é transferida automaticamente do Formulário de Enquadramento.

Insira uma linha por cada matéria-prima utilizada.

Pode selecionar a unidade de medida.

Se utilizar resíduos, como matérias-primas, caracterize-os.

Insira uma linha por cada produto final.

A área total corresponde à soma da área coberta, área impermeabilizada não coberta e área não impermeabilizada nem coberta.

Projeto de investimento – Água – Segurança e Saúde no trabalho - Energia

Identificação

Caracterização do Estabelecimento Industrial

Projeto de investimento - Água - Segurança e Saúde no trabalho - Energia

Urbanização e edificação - Título Único Ambiental (TUA)

Segurança Alimentar

Documentos

Projeto de investimento

Valor do investimento previsto (k€) *

550

Número total de postos de trabalho (diretos) *

80

Número total de postos de trabalho (indiretos) *

120

Água

Qual a origem da água para consumo humano?*

☒ Rede pública

☐ Captação própria

Será efetuado, no estabelecimento, um tratamento à água para consumo humano? *

☒ Sim

☐ Não

Caso existam no estabelecimento, identifique os tipos de equipamento de aquecimento de águas sanitárias?

☒ Gás

☐ Elétrico

☐ Outro

Caso existam no estabelecimento, identifique os equipamentos passíveis de produzir aerossóis de água?

☐ Torres de arrefecimento

☐ Condensadores evaporativos

☐ Sistemas de arrefecimento de água de processo industrial

☐ Sistemas de arrefecimento de cogeração

☐ Humidificadores

☒ Chuveiros (água quente sanitária das redes prediais de água)

Deve incluir, nos elementos instrutórios, a descrição do sistema de tratamento da água para consumo humano.

Deve ser apresentado um plano de prevenção e controlo da bactéria legionella.

Qual o meio de rejeição de águas residuais domésticas? *

☒ Rede de saneamento pública

☐ Rejeição no meio hídrico (fossa seguida de poço absorvente, linha de água, etc)

☐ Fossa com poço estanque

Qual o meio de rejeição de águas residuais industriais? *

☒ Rede de saneamento pública

☐ Rejeição no meio hídrico (fossa seguida de poço absorvente, linha de água, etc)

☐ Fossa com poço estanque

Qual o meio de rejeição de águas residuais pluviais? *

☒ Rede de saneamento pública

☐ Rejeição no meio hídrico (fossa seguida de poço absorvente, linha de água, etc)

☐ Fossa com poço estanque

Dependendo das respostas dadas neste passo, poderão ser solicitados elementos instrutórios específicos, relativos ao sistema de tratamento de água e ao plano de prevenção e controlo de legionela.

Projeto de investimento – Água – Segurança e Saúde no trabalho - Energia

Segurança e Saúde no trabalho

Número de trabalhadores afetos à atividade industrial *

35

45

Qual a modalidade pretendida para os serviços de segurança no trabalho? *

☒ interno

☐ externo

☐ comum/partilhado

Antes do início da exploração, estes serviços deverão estar contratados

Qual a modalidade dos serviços de saúde no trabalho a adotar? *

☒ interno

☐ externo

☐ comum/partilhado

Antes do início da exploração, estes serviços deverão estar contratados

Qual o regime de trabalho previsto? *

☐ 1 turno

☒ 2 turnos

☐ 3 turnos

Quais os riscos previstos de exposição dos trabalhadores?

☒ Físicos

☐ Químicos

☒ Biológicos

☒ Mecânicos

☒ Biomecânicos

☐ Elétricos

☐ Atmosferas potencialmente explosivas

Energia

Potência elétrica contratada (kVA)

120

Potência térmica (MW)

4.32

Indique o código do ponto de entrega de energia

PT 0002 001 537 258 1*

Tipo de Energia Utilizada na Instalação

Tipo de energia	Capacidade de armazenamento	Unidade de medida	Consumo anual	Unidade de medida	Observações	
Energia elétrica		Ton	1,2	GWh		+

É produzida energia no estabelecimento industrial?

☒ Sim

☐ Não

Tipo de energia produzida anualmente

Designação	Quantidade	Consumo próprio %	Venda %	
Energia elétrica (GWh/ano)	100	60	40	+

Equipamentos Sob Pressão(ESP)

Tipo de equipamento	Volume total(m3) *	Pressão(bar) *	Número de registo	Certificado
Gerador de vapor ou equiparados	1.65	9.8		

Anterior

Próximo

Nos estabelecimentos do tipo 1 e 2, parte da informação solicitada pode não ser conhecida de modo exato, uma vez que os estabelecimentos poderão ainda não existir. Nesse caso, deve registrar-se aquilo que é esperado ou que se pretende implementar.

Estes campos devem ser preenchidos, se se produzir energia no estabelecimento. A soma do consumo próprio e da venda deve dar 100%.

Caracterize os equipamentos sob pressão existentes no estabelecimento, independentemente de serem sujeitos a licenciamento ou não.

A soma destes dois valores tem de corresponder ao n.º de trabalhadores declarado no Formulário de Enquadramento.

Urbanização e edificação – Título Único Ambiental (TUA)

Identificação

Caracterização do Estabelecimento Industrial

Projeto de investimento - Água - Segurança e Saúde no trabalho - Energia

Urbanização e edificação - Título Único Ambiental (TUA)

Segurança Alimentar

Documentos

Indique o tipo de documento que pretende anexar

Aprovação do projeto de arquitetura

Informação prévia favorável

Declaração em que opta por apresentar um dos elementos instrutórios atrás mencionados, até ao final do prazo de emissão do Título de Instalação

Autorização de utilização industrial

☒

☐

☐

☐

Opções disponíveis para os estabelecimentos do tipo 1 e 2, cuja localização é diferente de edifício com alvará de comércio, serviços ou armazenagem ou de habitação. Apenas é possível selecionar uma opção.

(...) Título de Instalação e Exploração (nos estabelecimentos do tipo 2)

Nos estabelecimentos situados em edifícios com alvará de habitação ou de comércio, serviços ou armazenagem, é solicitado o alvará de autorização e a declaração de compatibilidade;

Nos estabelecimentos do tipo 3 (exceto os referidos anteriormente) é solicitado o alvará de autorização de utilização industrial.

Título Único Ambiental (TUA)

Indique a data de apresentação de pedido de TUA (com todos os regimes ambientais aplicáveis ao estabelecimento, exceto PAG e AIA) *

23/02/2021

?

Indique a data de Pedido de DIA (EIA em projeto de execução)

23/03/2021

Indique a data de apresentação do RECAPE com DIA emitida em fase de Estudo Prévio

dd/mm/aaaa

Indique data do pedido de parecer sobre Avaliação de Compatibilidade de Localização (ACL) ou a data de emissão do mesmo

dd/mm/aaaa

Indique data do pedido de aprovação do Relatório de Segurança

dd/mm/aaaa

Validar Formulário

Guardar Formulário

Anterior

Próximo

Apenas aplicável aos estabelecimentos abrangidos pelo regime de Prevenção de Acidentes Graves (PAG). Apenas se pode responder num dos dois campos.

Apenas aplicável aos estabelecimentos abrangidos pelo regime de Avaliação de Impacte Ambiental (AIA). Apenas se pode responder num dos dois campos.

Apenas aplicável aos estabelecimentos abrangidos por regimes ambientais distintos de AIA e PAG.

Segurança alimentar

Apenas aplicáveis aos estabelecimentos da indústria alimentar (Divisão 10)

Identificação

Caracterização do Estabelecimento Industrial

Projeto de investimento - Água - Segurança e Saúde no trabalho - Energia

Urbanização e edificação - Título Único Ambiental (TUA)

Segurança Alimentar

Documentos

Segurança Alimentar

Área de produção(m2) *

220

?

Capacidade total de armazenamento de géneros alimentícios(m2) *

120

?

Capacidade de armazenamento de géneros alimentícios a frio(m2) *

70

?

Caracterização das áreas de produção e de armazenagem de géneros alimentícios, total e com frio.

Indique a quantidade de linhas por tipologia* (10130 - Fabricação de produtos à base de carne)

N.º de linhas manuais

☒

2

N.º de linhas automáticas

☐

N.º de linhas semiautomáticas

☐

Quantificação do número de linhas de produção existentes.

Selecione a atividade que pretende desenvolver* (10130 - Fabricação de produtos à base de carne)

Estabelecimento de produção de preparados de carne

☒

Estabelecimento de produção de carnes picadas

☒

Estabelecimento de produção de carnes separadas mecanicamente

☐

Estabelecimento de produção de produtos à base de carne

☒

Pode ser necessário caracterizar, com mais detalhe, as atividades exercidas, no âmbito de cada CAE.

Indique a quantidade de câmaras e esterilizadores existentes* (10130 - Fabricação de produtos à base de carne)

N.º de camaras de aquecimento

☒

2

N.º de camaras de fumeiro

☒

2

N.º de esterilizadores

☐

Validar Formulário

Guardar Formulário

Anterior

Próximo

Localização

Aprovação do projeto de arquitetura nos termos do RJUE. *

O documento que deve ser inserido pode depender da resposta dada no passo Urbanização e edificação – Título Único Ambiental.



Caracterização geral do estabelecimento

Memória descritiva com a descrição do estabelecimento. *



Segurança e Saúde no trabalho

Complemento à memória descritiva, com informação no âmbito da segurança e saúde no trabalho. *



Segurança Alimentar - Número de Controlo Veterinário

Complemento à memória descritiva, com informação no âmbito da segurança alimentar.

Elementos instrutório não obrigatório, que deve ser inserido nos estabelecimentos que carecem de NCV. A análise da sua informação permitirá uma melhor avaliação dos aspetos relativos à segurança dos alimentos.



Peças desenhadas

Planta de síntese do estabelecimento industrial abrangendo toda a área afeta ao mesmo. *



Planta(s) demonstrativa(s) da conceção do layout devidamente cotada(s) e legendada(s). *



Alçados e cortes do estabelecimento, com indicação dos pés-direitos e dimensionamento das chaminés (se aplicável). *




Complemento à informação desenhada, no âmbito da segurança alimentar.

Elementos instrutório não obrigatório, que deve ser inserido nos estabelecimentos que carecem de NCV. A análise da sua informação permitirá uma melhor avaliação dos aspetos relativos à segurança dos alimentos.



Documentos

Elementos instrutórios previstos na Portaria n.º 279/2015, de 14 de setembro

Água		
Descrição do sistema de tratamento, no estabelecimento, da água para consumo humano. *	Apenas quando se procede ao tratamento da água para consumo.	 
Plano de prevenção e controlo da doença do legionário. *	Apenas quando existem equipamentos que produzem aerossóis de água.	 
Energia		
No caso de instalações de produção de energia térmica, documento comprovativo da aprovação pela entidade competente do respetivo projeto.	Apenas quando há produção de energia no estabelecimento (cogeração).	 
Ambiente		
Comprovativo de Pedido de Título Único Ambiental (TUA) para todos os regimes aplicáveis, exceto AIA e PAG *	Apenas quando o estabelecimento é abrangido por outros regimes ambientais.	 
Comprovativo do pedido de DIA em projeto de execução. *	Apenas quando o estabelecimento é abrangido por AIA.	 
Comprovativo do pedido de parecer sobre Avaliação de Compatibilidade de Localização (ACL) *	Apenas quando o estabelecimento é abrangido por PAG.	 
Equipamentos sob pressão		
Se aplicável, Comprovativo de pedido de autorização prévia de instalação ou funcionamento dos Equipamentos Sob Pressão (ESP) ou comprovativo da comunicação prévia de funcionamento se Recipientes Sob Pressão Simples (RSPS). *	Apenas quando há Equipamentos Sob Pressão sujeitos a licenciamento.	 
Outros elementos		
Termo de responsabilidade do conhecimento e cumprimento das exigências legais aplicáveis à atividade, na instalação e exploração do estabelecimento industrial.* (aceda ao modelo aqui)	Apenas para os estabelecimentos do tipo 3.	 

Documentos

Elementos instrutórios previstos na Portaria n.º 279/2015, de 14 de setembro

Outros elementos

Termo de responsabilidade do conhecimento e cumprimento das exigências legais aplicáveis à atividade, na instalação e exploração do estabelecimento industrial.*

Apenas para os estabelecimentos do tipo 3.

(aceda ao modelo aqui)



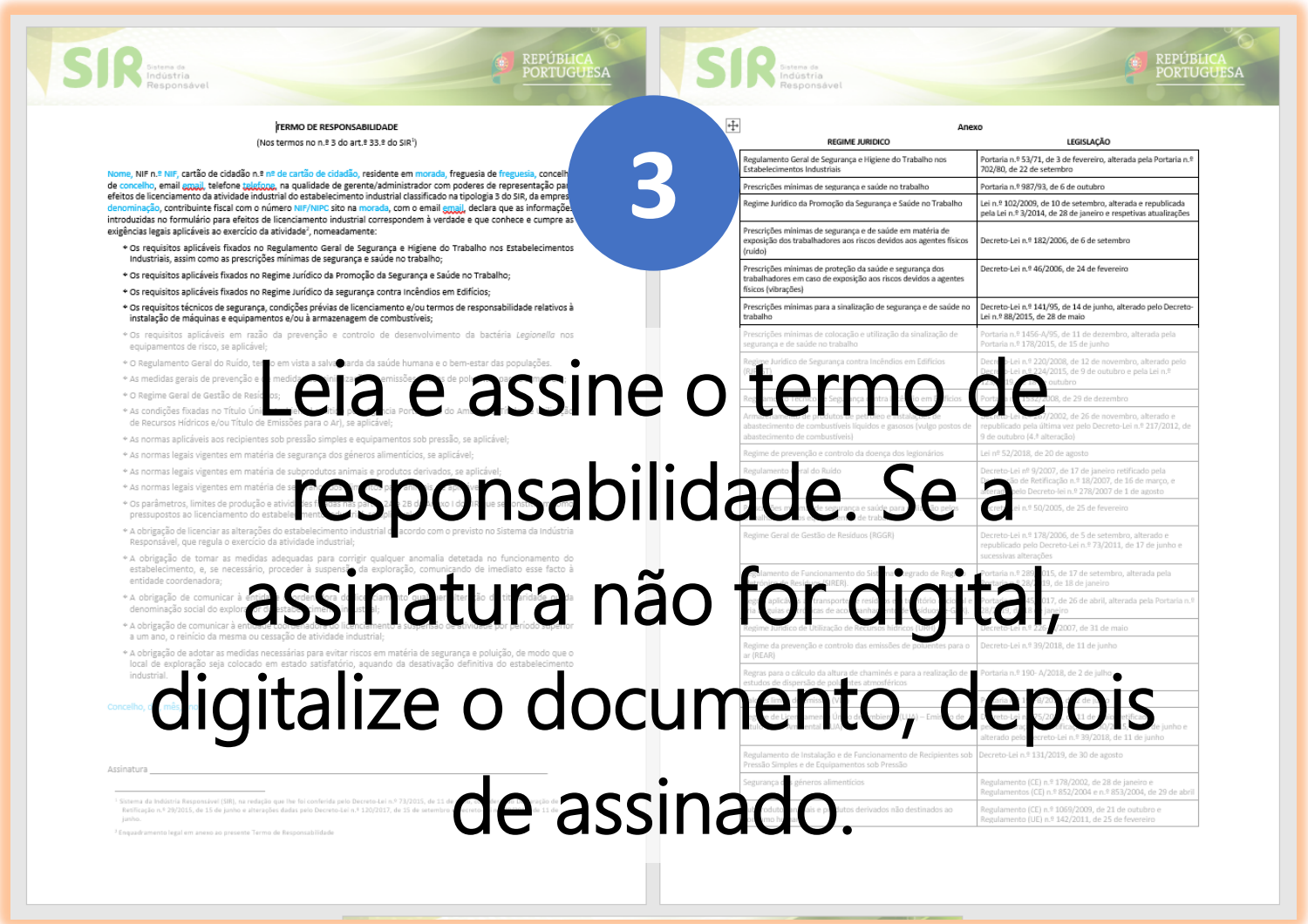
1 Baixe o modelo de termo de responsabilidade

Insira o documento assinado no sistema.

4



2 Abra o ficheiro



3 Leia e assine o termo de responsabilidade. Se a assinatura não for digital, digitalize o documento, depois de assinado.

Erro!

Responda a questão: Freguesia
Responda a questão: Estabelecimento: Freguesia
A soma do número de trabalhadores do sexo feminino e do sexo masculino deve ser igual ao número de trabalhadores registrado no Formulário de Enquadramento.
Anexe o documento: Descrição do sistema de tratamento, no estabelecimento, da água para consumo humano

OK

Validar Formulário

Atenção

Deseja excluir o formulário?

SIM NÃO

Eliminar Pedido

Sucesso!

O seu pedido, com o número 3122, foi guardado na sua Área Reservada. Para continuar o respetivo preenchimento, deverá aceder ao mesmo e avançar.

OK

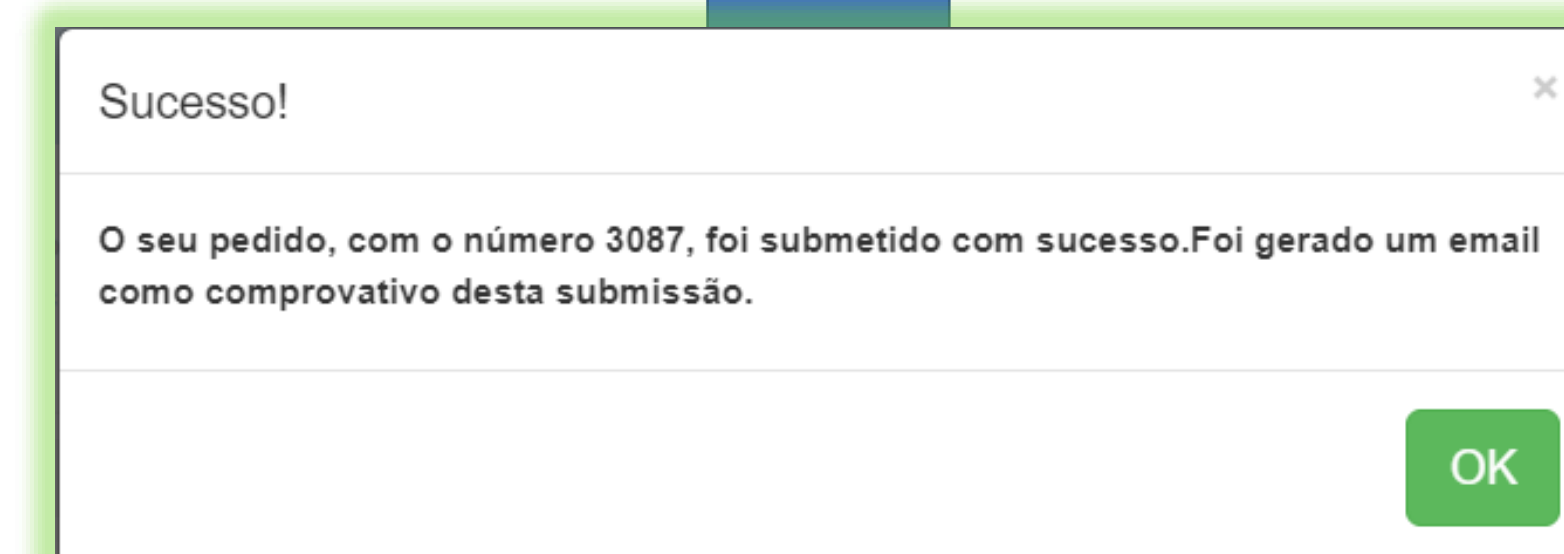
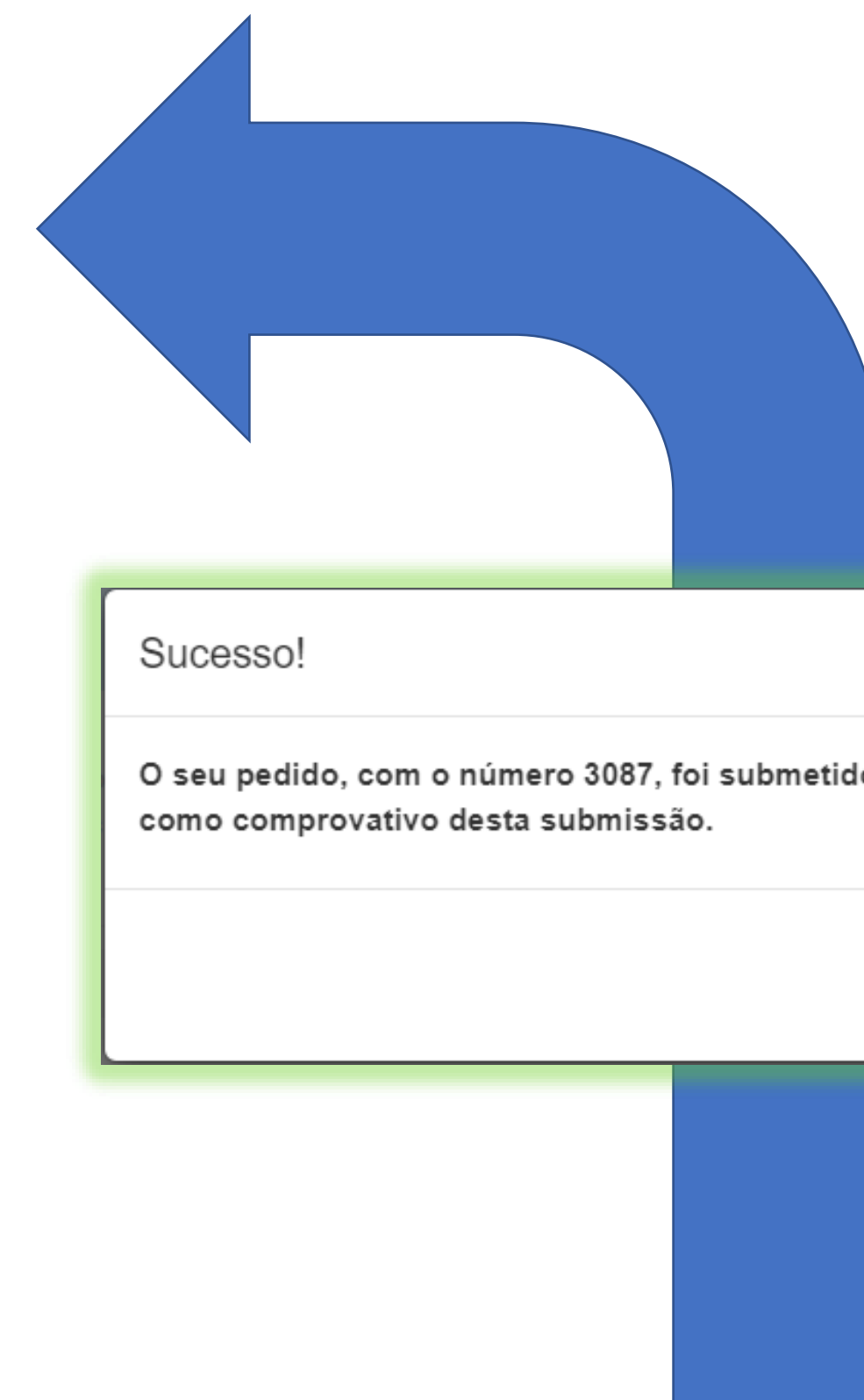
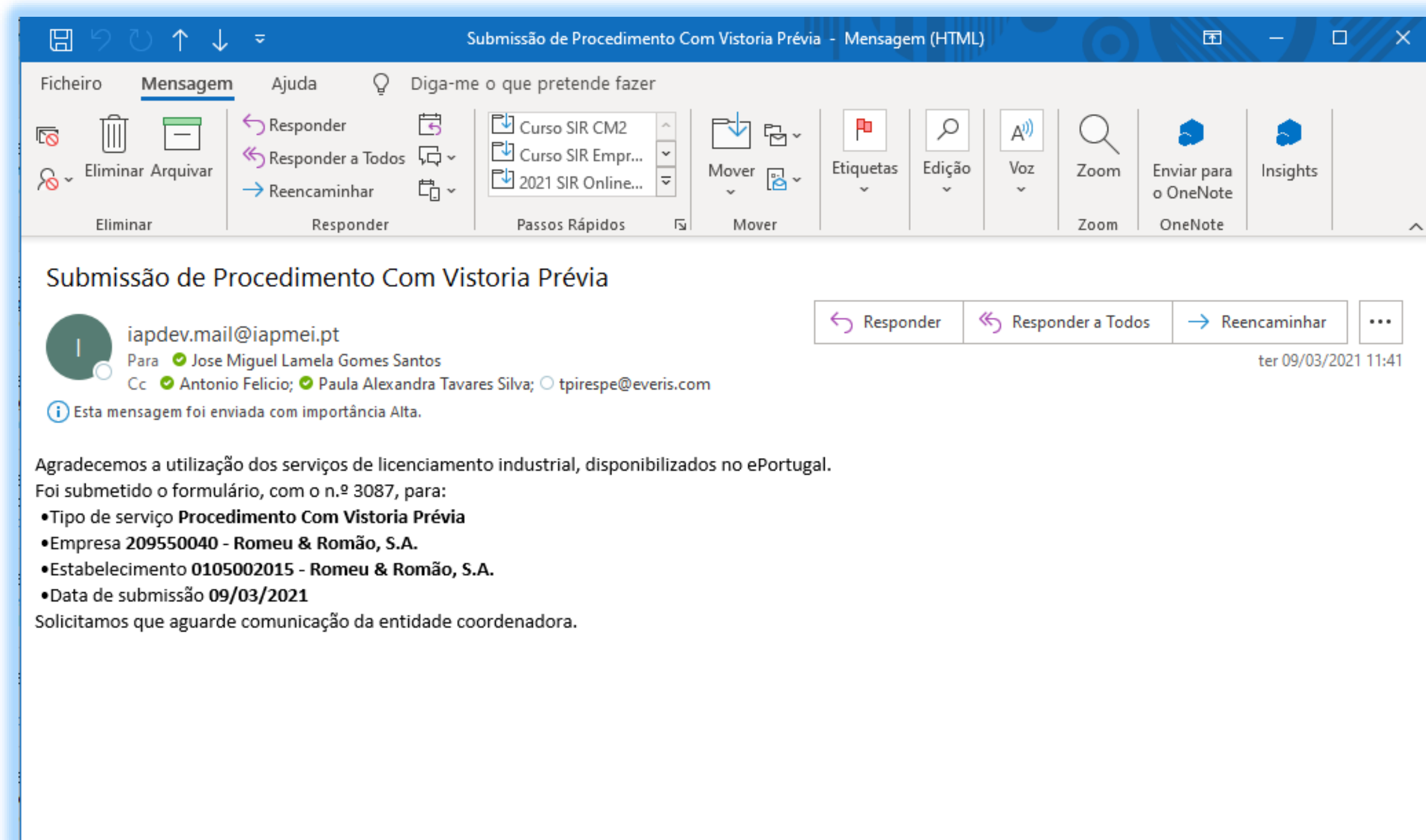
Guardar Formulário

Sucesso!

O seu pedido, com o número 3087, foi submetido com sucesso. Foi gerado um email como comprovativo desta submissão.

OK

Submeter pedido



Validar Formulário

Eliminar Pedido

Guardar Formulário

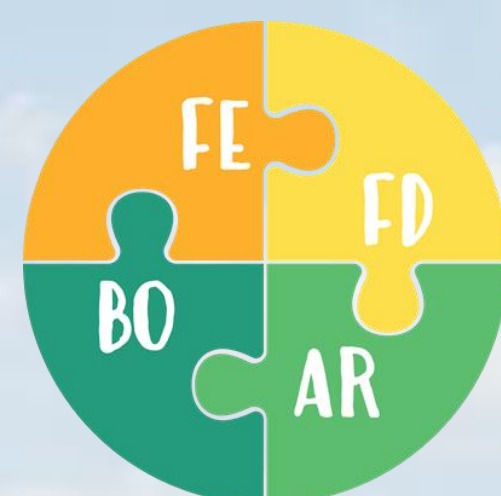
Submeter Pedido





IAPMEI

Parcerias para o Crescimento



PLATAFORMA

TECNOLÓGICA

SIR